

GUIDA ISCRIZIONI ONLINE

Benvenuti nel portale ISCRIZIONI LEGANUOTO UISP CAMPANIA.

Il sito è stato progettato secondo le esigenze degli utenti (allenatori), per agevolare la procedura d'iscrizione ad una manifestazione cercando, così, di rimuovere eventuali problemi. Il sito è strutturato dividendo gli atleti in due macro aree:

- Atleti, cosiddetti, "AGONISTI"
- Atleti "MASTER"

SI CONSIGLIA DI CLICCARE SOLO SUI
BOTTONI/TASTI PRESENTI IN OGNI PAGINA, PER
NAVIGARE ALL'INTERNO DELLE VARIE
PAGINE/SEZIONI DEL SITO.

LINK VIDEOGUIDA

<https://www.youtube.com/playlist?list=PL8u7moLI9ubuOrcHjD9GNsjzRa9dcfiFs>

Si prega di segnalare qualsiasi problema o errore.

Per qualsiasi altra spiegazione:

ALBERTO CAPRIOLO

3930089859

alberto.capriolo@alice.it

(Sviluppatore sito web)

VINCENZO MORIELLO

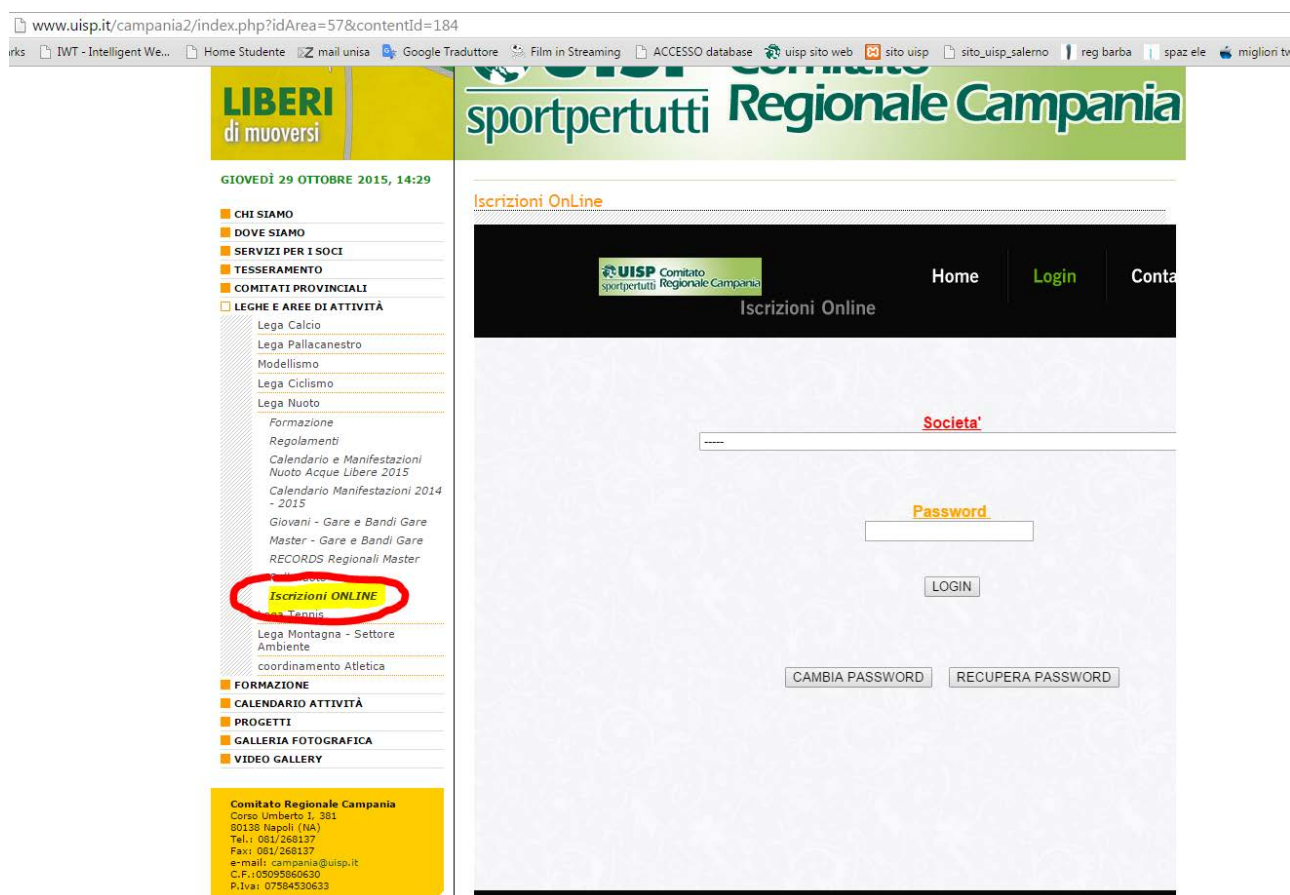
3505111400

vmoriello@yahoo.it

(Responsabile tesseramenti
e segreteria Leganuoto)

GUIDA:

Dal sito [UISP CAMPANIA](http://www.uisp.it/campania2/index.php?idArea=57&contentId=184) si può accedere facilmente al portale, cliccando su “ISCRIZIONI ONLINE”




Dal menù a tendina è possibile scegliere la società; il secondo campo è riservato alla password, inviata per email ad ogni società.

Il tasto “CAMBIA PASSWORD” permette di cambiare la password attuale;

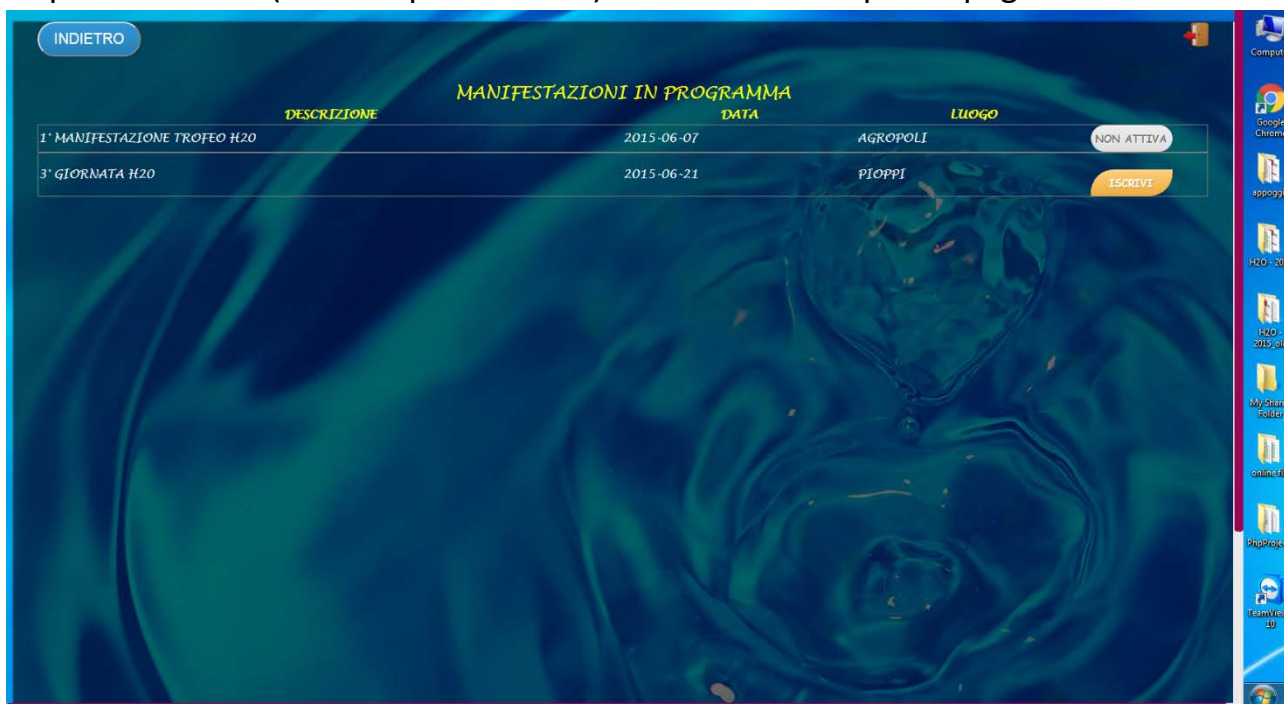
“ RECUPERA PASSWORD” permette di recuperare la password, inviata alla casella e-mail registrata al portale.

Eseguito il login, la prima pagina si presenta del tipo:



Questa pagina permette di selezionare le differenti tipologie di gare:
MASTER per le manifestazioni “master (tutte le categorie : da U20 a M100)”;
AGONISTI per le manifestazioni riservate ai giovani (categorie ESB/C e
ESA/RAGAZZI/JUN/ASS)

Dopo aver scelto (ad esempio MASTER) si è indirizzati a questa pagina:



dove sono descritte tutte le manifestazioni.

Le giornate passate, che hanno quindi le iscrizioni terminate, presentano la dicitura “NON ATTIVA”; quelle in corso, invece, presentano un pulsante “ISCRIVI” , sul quale, cliccando, si viene indirizzati nella sezione d’iscrizione di atleti già presenti nel database:

COGNOME	NOME	N_TESSERA	SESSO	ANNO DI NASCITA	CATEGORIA
ABATE	NICOLA	150955969	M	2001	UNDER20
ACCONCIA	ANTONIO	150063593	M	1998	UNDER20
ACCONCIA	ANTONIO	150500920	M	1998	UNDER20
ALBA	ANGELO	151048597	M	2004	UNDER20
ALBANESE	LORENZO	151048577	M	1991	MASTER20
ALICANTE	ANTONIO	150500922	M	1998	UNDER20
ALICANTE	ANTONIO	150063594	M	1998	UNDER20

Avendo scelto “MASTER” nella pagina dopo l’accesso , si potranno trovare solo atleti di categoria U20,M20-100.

In particolare:

A sinistra ci sono le informazioni (cognome –nome- N_Tessera - sesso- anno- categoria)

A destra la possibilità di iscrivere/cancellare un atleta alla/dalla manifestazione. (E’ possibile anche iscrivere ad una sola gara , lasciando,naturalmente, invariati i campi di una gara)

DESCRIZIONE MENU’

In alto è possibile osservare il menù per navigare all’interno del sito:

1. “MANIFESTAZIONI”:

Si ritorna alla pagina di selezione delle macro aree “AGONISTI”-“MASTER”.

2. **“TESSERATI”**:

E' la pagina in cui sono presenti tutti gli atleti tesserati e dalla quale è possibile iscriversi alle gare o cancellare un'iscrizione.

3. **“ISCRITTI”**:

In questa pagina è possibile visualizzare tutti gli iscritti alle gare. (Una sorta di riepilogo).

4. **“STAFFETTE”**:

Sezione riservata alle iscrizioni delle staffette.

N.B.: Se le staffette sono miste (MASCHI E FEMMINE) selezionare, allora, UNICA.

ISCRIZIONI TESSERATI

- Portarsi nella pagina “TESSERATI”.
Alla destra dell'atleta da iscrivere è presente la sezione dedicata alle iscrizioni vere e proprie:
- Il primo menù a tendina permette la selezione della “GARA1”.
- Gli altri sottostanti servono all'inserimento del tempo.
N.B: la singola cifra (1-2- 3 9) indica 01-02-...-09.
- Seguono altri campi per la “GARA2”.

NON E' OBBLIGATORIO ISCRIVERE L'ATLETA A DUE GARE, BASTA COMPILARE IL MODULO PER UNA E CLICCARE “ISCRIVI”.

VISUALIZZA ISCRITTI

- Portarsi nella pagina “ISCRITTI”.
In questa pagina è possibile rivedere tutti gli iscritti alla manifestazione, ordinandoli per gara, nome, o cognome, scegliendo il modo di ordinamento dal menù a tendina (di default sono ordinati per “NOME”) e cliccando su “ORDINA”.

ISCRIZIONE STAFFETTE

- Portarsi nella pagina “STAFFETTE”.
In questa pagina è possibile inserire le staffette se sono previste dalla manifestazione.